

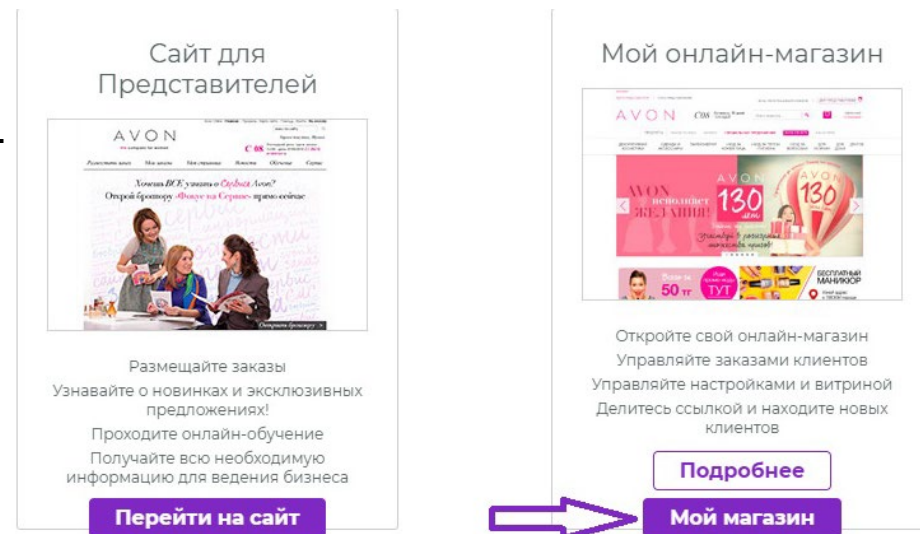
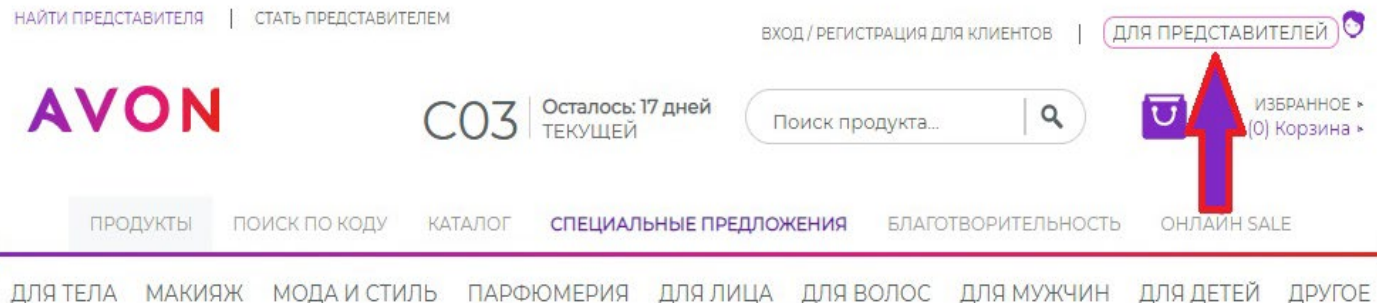


ИНТЕРНЕТ МАГАЗИН

Все Представители Avon могут совершенно бесплатно могут открыть свой интернет магазин, находить новых Клиентов и размещать заказы, не выходя из дома.

Для этого необходимо сделать всего 3 простых шага.

Шаг 1. Зайдите на avon.kz и нажмите на «Раздел для Представителя».



Нажмите кнопку «Войдите в Магазин Представителя» и откройте страницу, используя свой компьютерный номер и пароль.

Шаг 2. Заполните информацию о себе во вкладке «Личный кабинет», введите адрес своего местонахождения (адрес, где Вы находитесь чаще всего, домашний адрес Вашей работы) отметьте себя на карте во вкладке «Мое местонахождение» и радиус, в котором сможете принимать заказы от Клиентов. Поставьте галочку статуса Вашего магазина «Открыто» и не забудьте сохранить изменения.

Шаг 3. Создайте уникальную ссылку на свой магазин, введя в поле «Название магазина» любые латинские буквы, например, свою фамилию или имя. Поделитесь этой ссылкой и получайте заказы от клиентов.



ЦЕНТР
ПОДДЕРЖКИ
ПРЕДСТАВИТЕЛЕЙ
AVON



ИНТЕРНЕТ МАГАЗИН

Создайте уникальную ссылку на свой магазин, введя в поле «Название магазина» любые латинские буквы, например, свою фамилию или имя.

Полная ссылка на Ваш магазин может выглядеть как: <http://avon.kz/assel123>

Укажите Ваш email и сотовый номер **без цифры +7** или **8** в начале, например: 777 666 55 44.

После этого нажмите кнопку «Сохранить»



ЦЕНТР
ПОДДЕРЖКИ
ПРЕДСТАВИТЕЛЕЙ
AVON

Создать свой онлайн-магазин

- 1 Онлайн-магазин
- 2 Продвижение магазина
- 3 Персонализировать магазин

Открыть свой магазин

| Обязательные поля для заполнения отмечены звездочкой *

Заполните все необходимые поля ниже, чтобы открыть свой онлайн-магазин Avon. После того, как Вы завершите все шаги, Ваш магазин будет доступен для клиентов.

Ссылка на Ваш онлайн-магазин

Создайте уникальную ссылку для Вашего онлайн-магазина. Внимание: Вы не сможете изменить ссылку в дальнейшем. Помните, ссылка не может содержать слово "Avon" и спец-символы, кроме дефиса. Если при переходе по Вашей ссылке открывается страница с ошибкой, попробуйте поставить в конце ссылки этот символ - /, а также обратитесь в службу поддержки.

*my.kz.avon.com/magazin/ ⓘ

Контактные данные

Ваша контактная информация будет видна на сайте. Клиенты могут использовать ее для связи с Вами

*E-mail ⓘ

*Номер телефона ⓘ

Укажите наилучшее время для связи

250символов осталось

Сохранить

В пункте доставка укажите город или радиус в котором Вы сможете доставить заказ и нажмите кнопку «Сохранить».

В пункте личная информация можете загрузить фотографию и заполнить информацию о себе.
*данный пункт не обязателен.

Доставка

ВАЖНО: Убедитесь, что Вы указали верное значение радиуса обслуживания. Это поможет новым Клиентам найти Вас по адресу в разделе Найти Представителя.

Укажите свое местоположение на карте, чтобы Клиенты могли найти вас по адресу

Мое местоположение

Вам необходимо перенести эту метку на карту, прежде чем Вы сохраните свой регион доставки. Радиус доставки не должен превышать 0 км

Сообщите Клиентам, сколько времени Вам обычно требуется на доставку

Свяжитесь со мной для согласования деталей доставки ▼

Укажите дополнительную информацию (время доставки и т.д.)

250символов осталось

Сохранить

Личная информация

Можете добавить информацию позже.

ВАЖНО. Разместите свою фотографию, она будет отображаться в результатах поиска на странице Найти Представителя.

Добавить Фотографию ⓘ



Обзор...

Добавьте приветственное сообщение ⓘ

Напишите небольшое сообщение о себе и своем онлайн-магазине для Ваших Клиентов

1000символов осталось

Сохранить

Настройки магазина

Установите статус Вашего онлайн-магазина и укажите, кто сможет сделать заказ

Статус магазина

☒ Открыт



☐ Закрыт Клиенты не смогут сделать заказ в Вашем магазине

Статус

☒ Открыт для всех

☒ Только для действующих Клиентов (Для Клиентов, у которых уже есть Ваши контактные данные)

☒ Для действующих и новых Клиентов (если Вы соответствуете [критериям](#))

☐ Закрыт для поиска по адресу

Заказ могут сделать только действующие Клиенты, а также Клиенты, которые пришли в Ваш онлайн-магазин по ссылке

Оповещения

☐ Я хочу получать SMS-уведомления о новых заказах

Пожалуйста, убедитесь, что своим контактным номером Вы указали мобильный телефон, это предоставит Вам возможность получать СМС оповещения о новых заказах.

Мобильный телефон

Phone number form



Правила пользования

☒ *Пожалуйста, поставьте галочку, если Вы прочитали и согласны с [правилами пользования](#)

☒ *Я обязуюсь использовать персональные данные в соответствии с условиями договора, заключенного мной с ООО "Эйвон Бьюти Продактс Компани", а также условиями [Политики об обработке и защите персональных данных ООО "Эйвон Бьюти Продактс Компани"](#). В случае использования персональных данных иным образом, я обязуюсь предоставить субъекту персональных данных соответствующую необходимую информацию об обработке его персональных данных, с целью выполнения обязательств в соответствии с законодательством о персональных данных.

Открыть свой магазин

← В разделе «Настройки магазина»

Вы можете произвести более детальную настройку Вашего онлайн магазина.

Сделайте статус магазина «Открыт».

← Если хотите получать смс уведомления о новых заказах от клиентов то в разделе «Оповещения» поставьте галочку в пункт «Я хочу получать SMS-уведомления о новых заказах» ниже укажите свой сотовый.

← Обязательно ознакомьтесь с *правилами пользования продуктами компании и политикой об обработке и защите персональных данных*. Поставьте галочку в перечисленные пункты.

← Нажмите кнопку «Открыть свой магазин»



ИНТЕРНЕТ МАГАЗИН

Создать свой онлайн-магазин

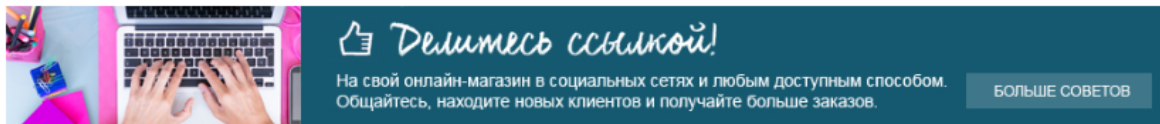
- 1 Онлайн-магазин 2 Продвижение магазина 3 Персонализировать магазин

Продвижение

| [Пропустить шаг](#) (Вы можете сделать это позднее)

Информацию, которую вы выбрали, теперь будет
отображаться в Вашем онлайн-магазине

Все, что вам осталось сделать - рассказать своим клиентам о магазине. Поделитесь им в социальных сетях, используя иконку ниже или скопировать ссылку на Ваш магазин и отправить себе



Поделитесь ссылкой в социальных сетях



Скопируйте ссылку на свой онлайн-магазин

<https://my.kz.avon.com/magazin/assell12>

Скопировать ссылку



Продолжить



Если Вы еще не регистрировались в социальных сетях - самое время сделать это сейчас!

Продвигайте свой онлайн-магазин Avon в интернете: делитесь ссылкой, общайтесь с Клиентами и получайте новые заказы.

← В данном разделе Вы можете поделиться со ссылкой в свой интернет магазин в социальных сетях facebook, одноклассники и вконтакте
Либо скопируйте ссылку и поделитесь ею своими клиентами через другие каналы привлечения клиентов.

← После нажмите «Продолжить»



ЦЕНТР
ПОДДЕРЖКИ
ПРЕДСТАВИТЕЛЕЙ
AVON

Создать свой онлайн-магазин

- ✓ **Онлайн-магазин**
- ✓ **Продвижение магазина**
- 3 **Персонализировать магазин**

Персонализировать свой магазин

сделать это позже)

| Пропустить этот шаг (Вы можете

Поздравляем - Ваш магазин открыт!

Клиенты теперь могут найти Ваш магазин на сайте Avon и осуществить свои онлайн-покупки через Вас.

Посмотреть онлайн-магазин

Открыть в новом окне



У ВАС ЕСТЬ ВЫБОР

Выбирайте лучший мастер-класс или совет для Клиентов Вашего онлайн-магазина



В следующем шаге Вы можете персонализировать свой интернет магазин (для более опытных пользователей) и после нажмите кнопку «Продолжить»

Если Вы только обучаетесь работе через интернет магазин нажмите кнопку «Пропустить этот шаг»

Поздравляем, Вы закончили вносить настройки
в Ваш онлайн-магазин

- ✓ Онлайн-магазин
- ✓ Продвижение магазина
- ✓ Персонализировать магазин



ВЫБИРАЙ ЛЮБИМОЕ

Выбирайте продукты и специальные предложения для витрины Вашего онлайн-магазина

**Поздравляем, Вы закончили
настройку онлайн магазина!**

Выберите продукты и добавьте стикеры к ним:

Расскажите Клиентам, какие продукты Avon Вам особенно нравятся. Кликнув на изображение или название продукта, Вы попадете на страницу продукта, где сможете отметить его и оставить свой комментарий.


Выберите продукты и добавьте к ним стикеры:

Выберите больше продуктов для витрины Вашего магазина



ЦЕНТР
ПОДДЕРЖКИ
ПРЕДСТАВИТЕЛЕЙ
AVON

Здравствуйте,



УПРАВЛЕНИЕ МАГАЗИНОМ

НАСТРОЙКИ ОНЛАЙН-МАГАЗИНА И ПРОФИЛЯ

НАСТРОЙКИ ВИТРИНЫ МАГАЗИНА

ПРОДВИЖЕНИЕ МАГАЗИНА

МАГАЗИН:

Новых заказов (0)

Пожалуйста, ознакомьтесь с новыми заказами

НОВЫХ ЗАКАЗОВ НЕ ПОСТУПАЛО

Просмотреть все заказы

Статистика по заказам в онлайн-магазине

У Вас уже есть 0 онлайн-клиентов

За текущую Кампанию...

- Вы получили заказы от 0 новых онлайн-клиентов
- 0 заказ(-ов) было размещено в Вашем онлайн-магазине

	ЗАКАЗЫ	СУММА
ВСЕГО ЗА КАМПАНИЮ:	0	0 тг.

Полезные советы

Отправляетесь в отпуск?

Не забудьте предупредить об этом своих клиентов!

6. Оставайтесь на связи

Добавьте ссылку на Ваш магазин в свои контакты, как e-mail и телефон.

При следующем посещении Вашего интернет магазина Вы будете видеть вот такую панель управления заказов.

Здесь Вы можете удалять или принимать заказы клиентов а так же менять настройки Вашего интернет магазина.

Поделитесь ссылкой с Клиентами и опубликуйте ее в социальных сетях. По этой ссылке заказы будут оформлять только у Вас.

Во вкладке «Мои заказы» Вы сможете посмотреть новые заказы, отправленные Вашими Клиентами, а также историю принятых заказов.

Заказы от Ваших постоянных Клиентов будут сразу уходить на Вашу Личную страницу Представителя в блок «Незавершенные заказы»